

Desk DOUBLE-C con totem



Tipo di file: PDF, EPS, TIF, JPG

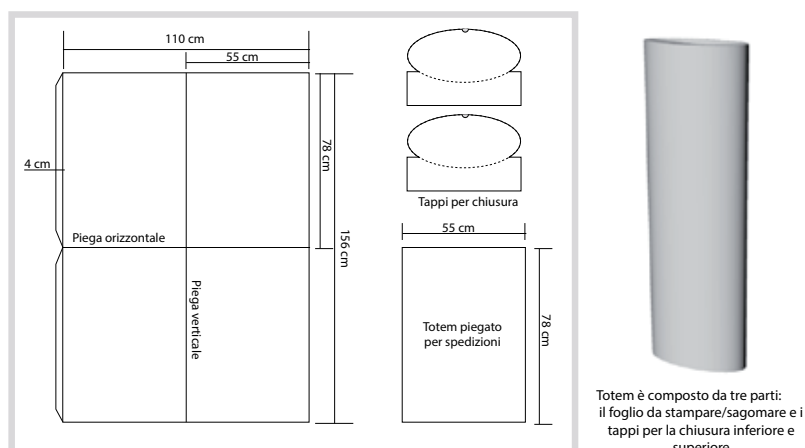
Colore: CMYK

Dimensioni del file: Vedi disegno tecnico

Risoluzione: Per la risoluzione del file grafico da inviare consigliamo di realizzare sul formato reale espresso in cm. il file in scala 1:1 ad una risoluzione di 150 DPI per ottenere un buon risultato di stampa.

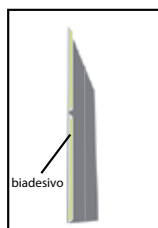
Invio dei file: i file grafici potranno essere sempre trasmessi tramite posta elettronica fino ai 20 Mb. oppure trasferiti tramite servizio di FTP o a mezzo CD-ROM tramite corriere o poste italiane.

Elaborazioni od interventi tecnici: Ogni intervento sul file grafico per quanto concerne la rielaborazione, la correzione e tutto il necessario per rendere il file pronto alla stampa sarà addebitata al cliente ad un costo orario di euro 50/ora.

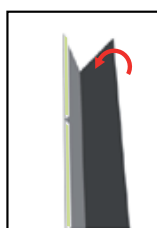


Totem è composto da tre parti:
il foglio da stampare/sagomare e i
tappi per la chiusura inferiore e
superiore.


PREASSEMBLAGGIO



Piegare le alette laterali all'interno
del foglio e applicare il biadesivo
come in figura.




Piegare in prossimità della piega
verticale il foglio.



Assemblare il totem grazie
al biadesivo precedentemente
applicato.

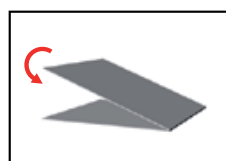
MONTAGGIO/SMONTAGGIO



I tappi di chiusura si realizzano
piegando il lembo rettangolare come in
figura.



I tappi vanno inseriti all'interno
del totem (sopra e sotto).
Una volta inseriti fungono sia da
chiusura che da spessore per
mantenere la forma appropriata.



Per smontare il totem togliere i tappi e piegare
in prossimità della piega orizzontale il foglio.



181cm.



55 cm.